

Ghid pentru aplicația de admitere

<https://admitere.ubbcluj.ro/>



UNIVERSITATEA BABEȘ-BOLYAI
BABEȘ-BOLYAI TUDOMÁNYEGYETEM
BABEȘ-BOLYAI UNIVERSITÄT
BABEȘ-BOLYAI UNIVERSITY
TRADITIO ET EXCELLENTIA



DTIC
DIRECȚIA TEHNOLOGIEI
INFORMAȚIEI ȘI COMUNICAȚIILOR



UNIVERSITATEA BABEȘ-BOLYAI
BABEȘ-BOLYAI TUDOMÁNYEGYETEM
BABEȘ-BOLYAI UNIVERSITÄT
BABEȘ-BOLYAI UNIVERSITY
TRADITIO ET EXCELLENTIA



DTIC
DIRECȚIA TEHNOLOGIEI
INFORMAȚIEI ȘI COMUNICAȚIILOR

În acest ghid găsești pașii pentru:

1. Crearea contului și înscriere
2. Confirmarea locului
3. Redistribuire





UNIVERSITATEA BABEȘ-BOLYAI
BABEȘ-BOLYAI TUDOMÁNYEGYETEM
BABEȘ-BOLYAI UNIVERSITÄT
BABEȘ-BOLYAI UNIVERSITY
TRADITIO ET EXCELLENTIA



DTIC
DIRECȚIA TEHNOLOGIEI
INFORMAȚIEI ȘI COMUNICAȚIILOR

Crearea contului și înscrisiere



UNIVERSITATEA BABEȘ-BOLYAI
BABES-BOLYAI TUDOMÁNYEGYETEM
BABES-BOLYAI UNIVERSITAT
BABES-BOLYAI UNIVERSITY
TRADITIO ET EXCELLENTIA



DTIC
DIRECȚIA TEHNOLOGIEI
INFORMAȚIEI ȘI COMUNICAȚIILOR

Bun venit!

- Te rugăm să introduci datele necesare pentru crearea contului.
- Scrie-ți prenumele și numele cu diacritice, exact așa cum figurează în actul tău de identitate.
- Adaugă o adresă de e-mail validă, la care ai acces, și pe care o verifici frecvent.
- Adaugă numărul tău de telefon. Asigură-te că folosești formatul corect.
- Citește cu atenție și acceptă politica de prelucrare a datelor cu caracter personal a UBB.
- Bifează căsuța "Nu sunt robot".
- Apasă butonul "Înregistrează-te" și verifică-ți adresa de e-mail pentru a continua.



UNIVERSITATEA BABEȘ-BOLYAI
BABES-BOLYAI TUDOMÁNYEGYETEM
BABES-BOLYAI UNIVERSITAT
BABES-BOLYAI UNIVERSITY
TRADITIO ET EXCELLENTIA



DTIC
DIRECȚIA TEHNOLOGIEI
INFORMAȚIEI ȘI COMUNICAȚIILOR

Admitere 2023

Ghid înscriere

Aplicația de admitere a Universității Babeș-Bolyai nu este accesibilă de pe teritoriul următoarelor țări: Belarus, Rusia și Ucraina.

Admiterea la Universitatea Babeș-Bolyai se organizează în conformitate cu regulamentul unitar de admitere aprobat de Senatul Universității Babeș-Bolyai

Un candidat poate participa concomitent la admitere la mai multe domenii/programe de studii/specializări din Universitatea Babeș-Bolyai sau din alte instituții de învățământ superior, în condițiile stabilite de Senatele acestora, dar poate fi admis la o singură specializare/un singur program de studii pe locuri finanțate de la bugetul de stat, conform prezentului Regulament.

Excepție fac olimpici internaționali, care pot beneficia de două specializări/programe finanțate de la bugetul de stat.

Înscrie-te astăzi

Creează-ți contul și înscrie-te astăzi online la specializările dorite.

Autentifică-te Creează-ți cont Recuperează-ți contul

Prenume:

Prenumele

Nume:

Numele

E-mail:


E-mail

Telefon:

RO (+40) ▼

☐ Universitatea Babeș-Bolyai din Cluj-Napoca (UBB Cluj) în calitate de operator de date cu caracter personal vă informează că în vederea desfășurării în bune condiții a admiterii candidaților la programele de studii prelucreză date cu caracter personal în conformitate cu Regulamentul General (european) privind Protecția Datelor cu Caracter Personal 679/2016 (GDPR) și cu Legea 190/2018 privind punerea în aplicare a GDPR. Temeiul legal al solicitării acestor date este în principal Legea Educației nr. 1/2011, dar și alte cadre legale care reglementează buna desfășurare a învățământului superior. Informații detaliate privind bazele legale, scopul, mijloacele, termenele de păstrare și drepturile pe care le aveți le găsiți în "INFORMAREA PRIVIND PROTECȚIA DATELOR CU CARACTER PERSONAL a candidaților la programele de studii ale UBB Cluj" și pe site-ul UBB Cluj
[Informare GDPR](#)

☐ Nu sunt robot

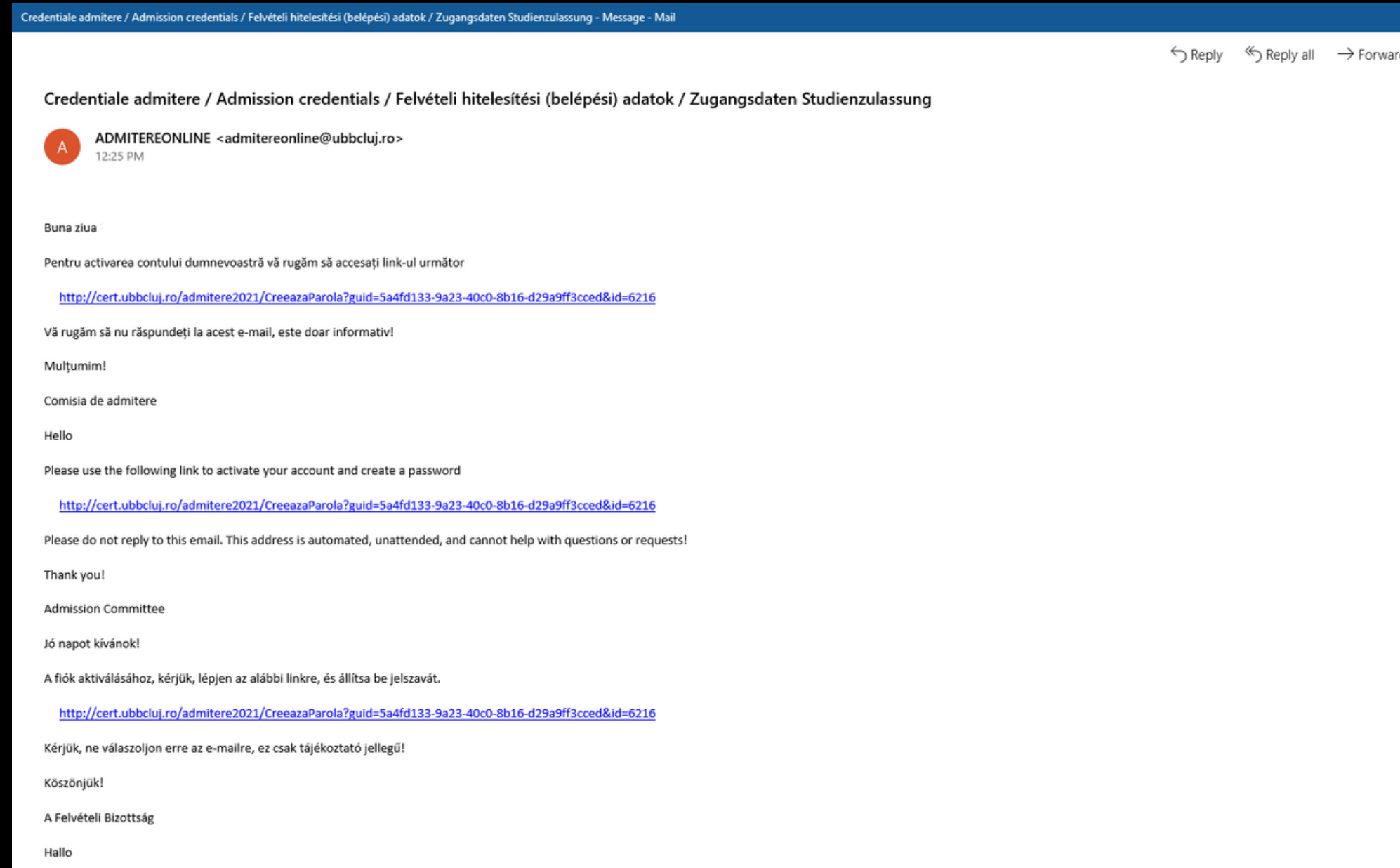


Înregistrează-te



E-mail de verificare

- Accesează linkul din e-mailul primit pentru a continua.
- Te rugăm să nu răspunzi acestui e-mail.





UNIVERSITATEA BABEȘ-BOLYAI
BABEȘ-BOLYAI TUDOMÁNYEGYETEM
BABEȘ-BOLYAI UNIVERSITÄT
BABEȘ-BOLYAI UNIVERSITY
TRADITIO ET EXCELLENTIA



DTIC
DIRECȚIA TEHNOLOGIEI
INFORMAȚIEI ȘI COMUNICAȚIILOR

Setează parola

- Alege o parolă conform cerințelor și activează-ți contul.
- Dacă parola nu corespunde cerințelor vei primi un mesaj de eroare și va trebui să alegi altă parolă.



UNIVERSITATEA BABEȘ-BOLYAI
BABEȘ-BOLYAI TUDOMÁNYEGYETEM
BABEȘ-BOLYAI UNIVERSITÄT
BABEȘ-BOLYAI UNIVERSITY
TRADITIO ET EXCELLENTIA



DTIC
DIRECȚIA TEHNOLOGIEI
INFORMAȚIEI ȘI COMUNICAȚIILOR

Admitere 2023

Ghid înscriere

Aplicația de admitere a Universității Babeș-Bolyai nu este accesibilă de pe teritoriul următoarelor țări: Belarus, Rusia și Ucraina.

Admiterea la Universitatea Babeș-Bolyai se organizează în conformitate cu regulamentul unitar de admitere aprobat de Senatul Universității Babeș-Bolyai

Un candidat poate participa concomitent la admitere la mai multe domenii/programe de studii/specializări din Universitatea Babeș-Bolyai sau din alte instituții de învățământ superior, în condițiile stabilite de Senatele acestora, dar poate fi admis la o singură specializare/un singur program de studii pe locuri finanțate de la bugetul de stat, conform prezentului Regulament.

Excepție fac olimpicii internaționali, care pot beneficia de două specializări/programe finanțate de la bugetul de stat.



Adresa ta de e-mail a fost validată cu succes.

Ultimul pas pentru activarea contului

Parola trebuie să conțină litere mari și mici , cifre și caractere speciale (@,#,\$,%,&,+,=, _)

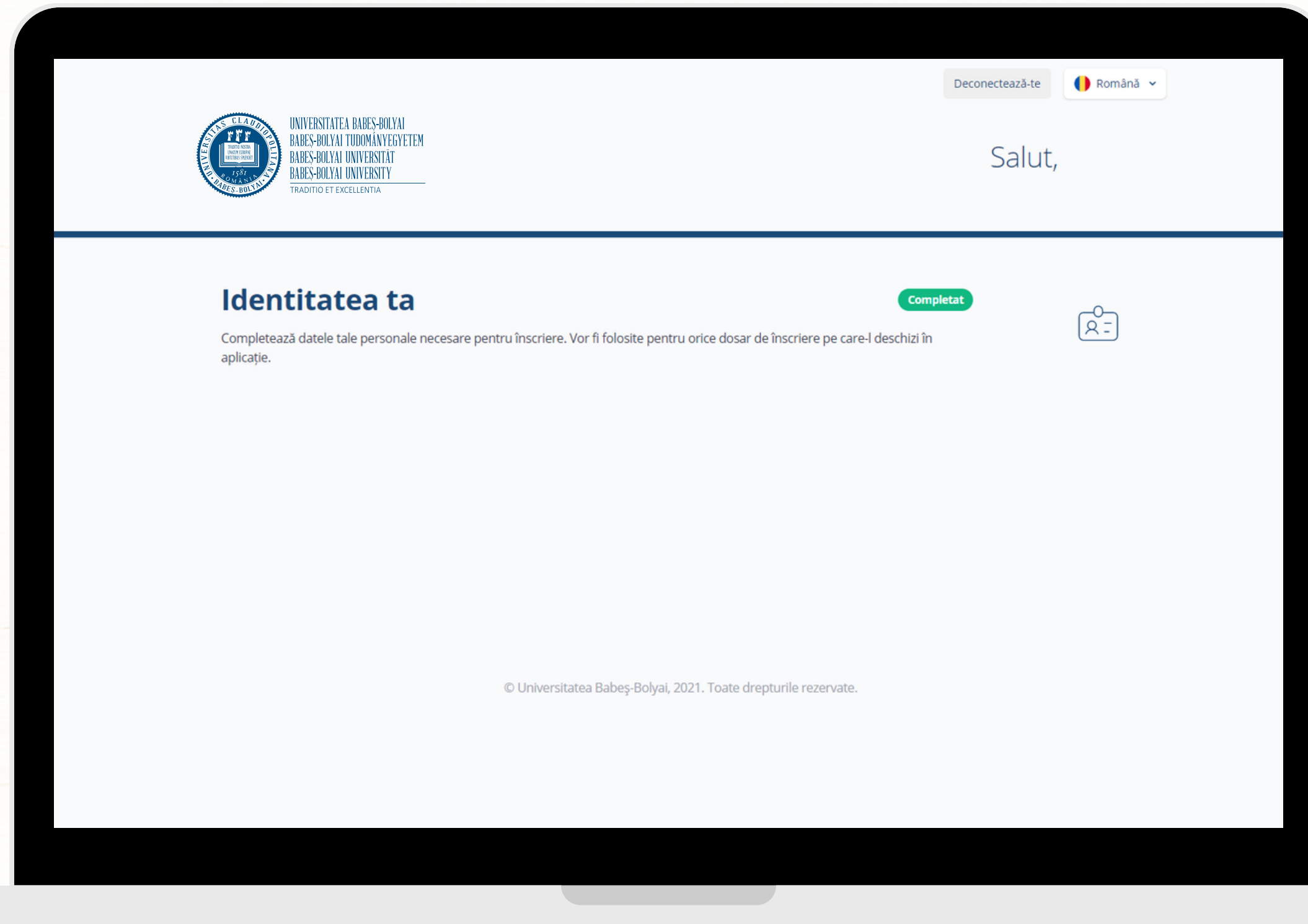
Parola

Repetă parola

Activează-ți contul

Dashboard

- Ai ajuns pe Dashboard. De aici poți accesa secțiunea "Identitatea ta".
- După ce îți adaugi datele personale vei putea accesa și secțiunea "Studii preuniversitare".
- După ce îți creezi primul dosar vei putea accesa și secțiunea "Dosarele tale".
- Accesează secțiunile și adaugă datele necesare pentru a continua înscrierea.





Identitatea ta

- Completează datele tale. Asigură-te că datele sunt corecte și corespund actului de identitate.
- Pentru completarea acestei secțiuni vei avea nevoie de actul de identitate și certificatul de naștere.

The screenshot shows a web interface for the 'Identitatea ta' (Your Identity) section. At the top, there is a header with the university logo and name in multiple languages, a 'Deconectază-te' button, and a language dropdown set to 'Română'. Below the header, the text 'Salut,' is displayed. A 'Salvează și închide' button is located in the top right of the form area. The main form is titled 'Identitatea ta' and includes a sub-header 'Actul tău de identitate'. The form contains several input fields: 'Țara:' (country), 'Prenume:' (first name), 'Inițiala tatălui:' (father's initial), 'Nume:' (last name), 'Seria:' (series), 'Numărul:' (number), 'CNP:' (CNP), 'Eliberat de:' (issued by), 'Data eliberării:' (date of issue), and 'Data expirării:' (expiration date). There are also radio buttons for 'Carte de identitate' / 'Pașaport' and 'Masculin' / 'Feminin'.

Identitatea ta

- Adaugă datele legate de domiciliul tău, așa cum figurează în actul tău de identitate.
- Adaugă datele legate de locul nașterii și de părinți așa cum figurează în certificatul tău de naștere.

Domiciliul

Țara:

Județul:

Localitatea:

Adresa ta (stradă, număr, bloc, etaj, apartament, cod postal):

Locul nașterii (conf. certificatului de naștere)

Data nașterii:

Țara:

Județul:

Localitatea nașterii (conf. certificatului de naștere)

Date personale

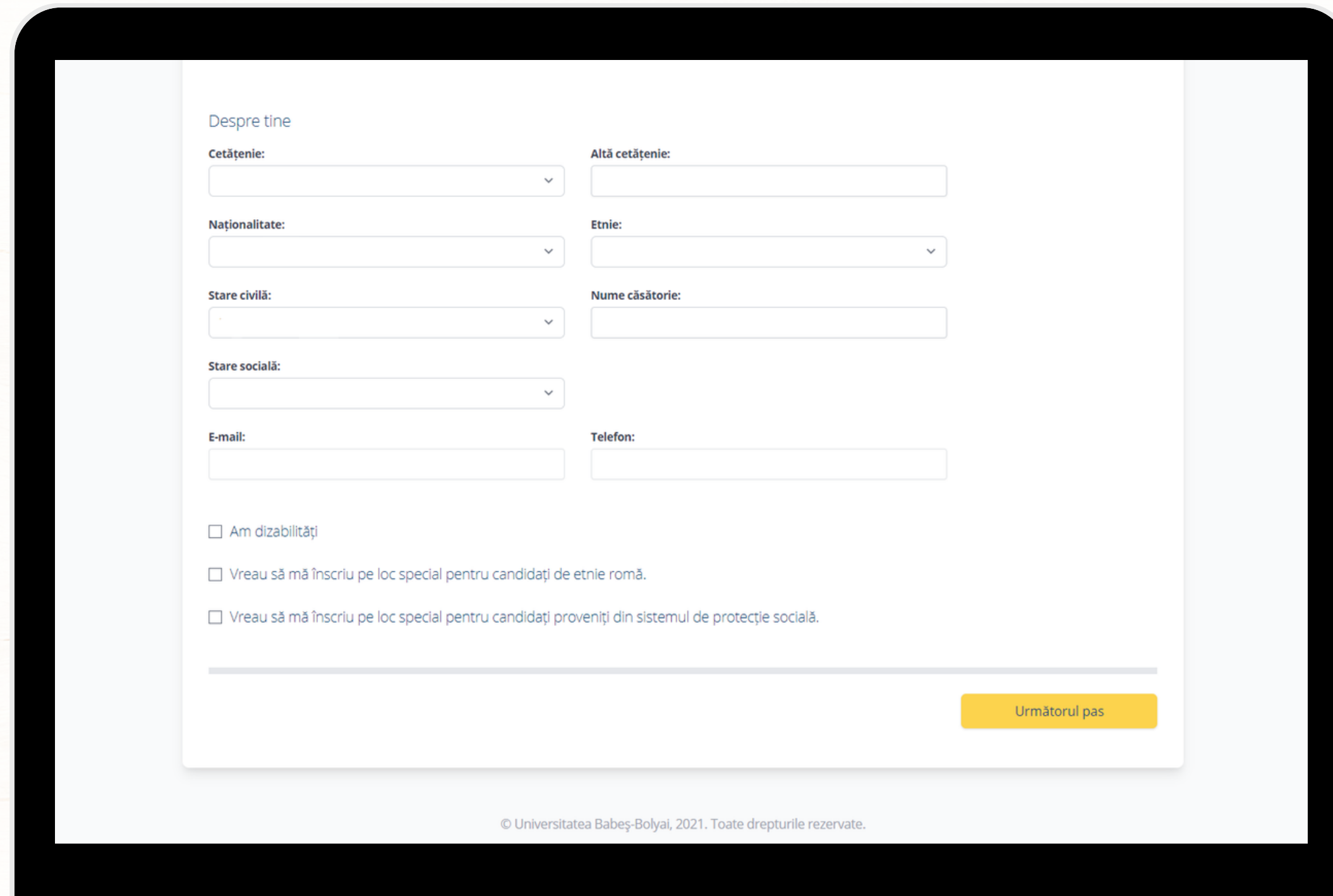
Date părinți

Prenume mamă: (conf. certificatului de naștere)

Prenume tată: (conf. certificatului de naștere)

Identitatea ta

- Poți avea mai multe cetățenii.
- Naționalitatea este utilizată pentru a determina apartenența unei persoane la o anumită națiune/țară. Poate fi identică cu cetățenia sau diferită.
- Etnia este unitatea etnică, determinată în timp și spațiu, cu trăsături de civilizație și cultură (limbă, tradiții etc.) comune. Descrie grupul social din care face parte o persoană.
- Alege starea socială din listă. Dacă nu te încadrezi într-o situație specială, alege starea "normală".
- Dacă ai dizabilități, vrei să te înscrii pe un loc special pentru candidați de etnie romă sau pentru candidați proveniți din sistemul de protecție socială bifează căsuța corespunzătoare înainte de a trece la următorul pas.



Despre tine

Cetățenie:	Altă cetățenie:
<input type="text"/>	<input type="text"/>
Naționalitate:	Etnie:
<input type="text"/>	<input type="text"/>
Stare civilă:	Nume căsătorie:
<input type="text"/>	<input type="text"/>
Stare socială:	
<input type="text"/>	
E-mail:	Telefon:
<input type="text"/>	<input type="text"/>

☐ Am dizabilități

☐ Vreau să mă înscriu pe loc special pentru candidați de etnie romă.

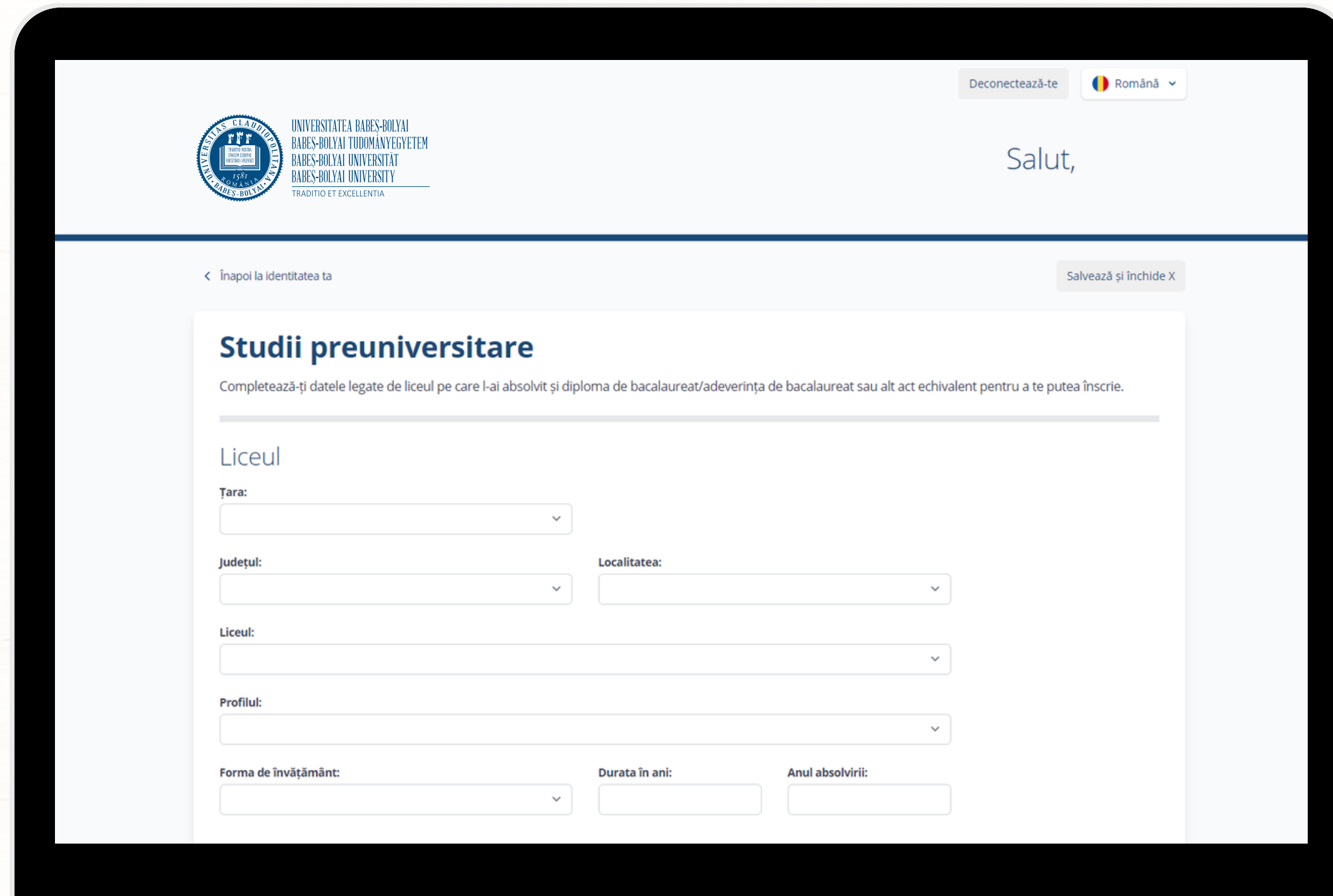
☐ Vreau să mă înscriu pe loc special pentru candidați proveniți din sistemul de protecție socială.

Următorul pas

© Universitatea Babeș-Bolyai, 2021. Toate drepturile rezervate.

Studii preuniversitare

- Adaugă datele legate de studiile tale preuniversitare (liceu).
- Este important să selectezi mai întâi țara, județul și localitatea pentru a vedea lista instituțiilor de învățământ.
- Alege profilul din listă. Nu uita, lista NU urmărește ordinea alfabetică.
- Selectează forma de învățământ, introdu durata studiilor și anul absolvirii.
- Dacă ai absolvit un liceu din mediul rural și vrei să te înscrii pe loc special, vei putea bifa această opțiune.



The screenshot shows a web form titled "Studii preuniversitare" (Pre-university studies) on the Babes-Bolyai University website. The form is designed for users to input their pre-university education details. At the top, there is a navigation bar with the university logo, name in multiple languages, and a "Salut," (Hello,) greeting. A "Deconectează-te" (Log out) button and a language selector set to "Română" are also present. Below the navigation bar, there are links to "Înapoi la Identitatea ta" (Back to your identity) and "Salvează și închide X" (Save and close X). The main form area has a title "Studii preuniversitare" and a subtitle "Completează-ți datele legate de liceul pe care l-ai absolvit și diploma de bacalaureat/adeverința de bacalaureat sau alt act echivalent pentru a te putea înscrie." (Fill in your data related to the high school you graduated from and the diploma/bachelor's certificate or other equivalent act to be able to enroll). The form fields are organized as follows: "Liceul" (High school) section with "Țara:" (Country) dropdown, "Județul:" (County) dropdown, and "Localitatea:" (Locality) dropdown. "Liceul:" section with a dropdown menu. "Profilul:" (Profile) section with a dropdown menu. "Forma de învățământ:" (Form of education) dropdown, "Durata în ani:" (Duration in years) text input, and "Anul absolvirii:" (Year of graduation) text input.

Studii preuniversitare

Diploma

În cazul în care actele nu au fost eliberate, se pot lăsa câmpurile goale. Vei fi contactat/ă pentru obținerea lor pe adresa de e-mail asociată contului tău.

Tip diplomă:

Adeverință de bacalaureat / Baccalaureate Certificate

Seria:

-

Număr:

0

Media la Bacalaureat:

0.00

Număr foaie matricolă:

Anul emiterii:

Emitent:

Observații:

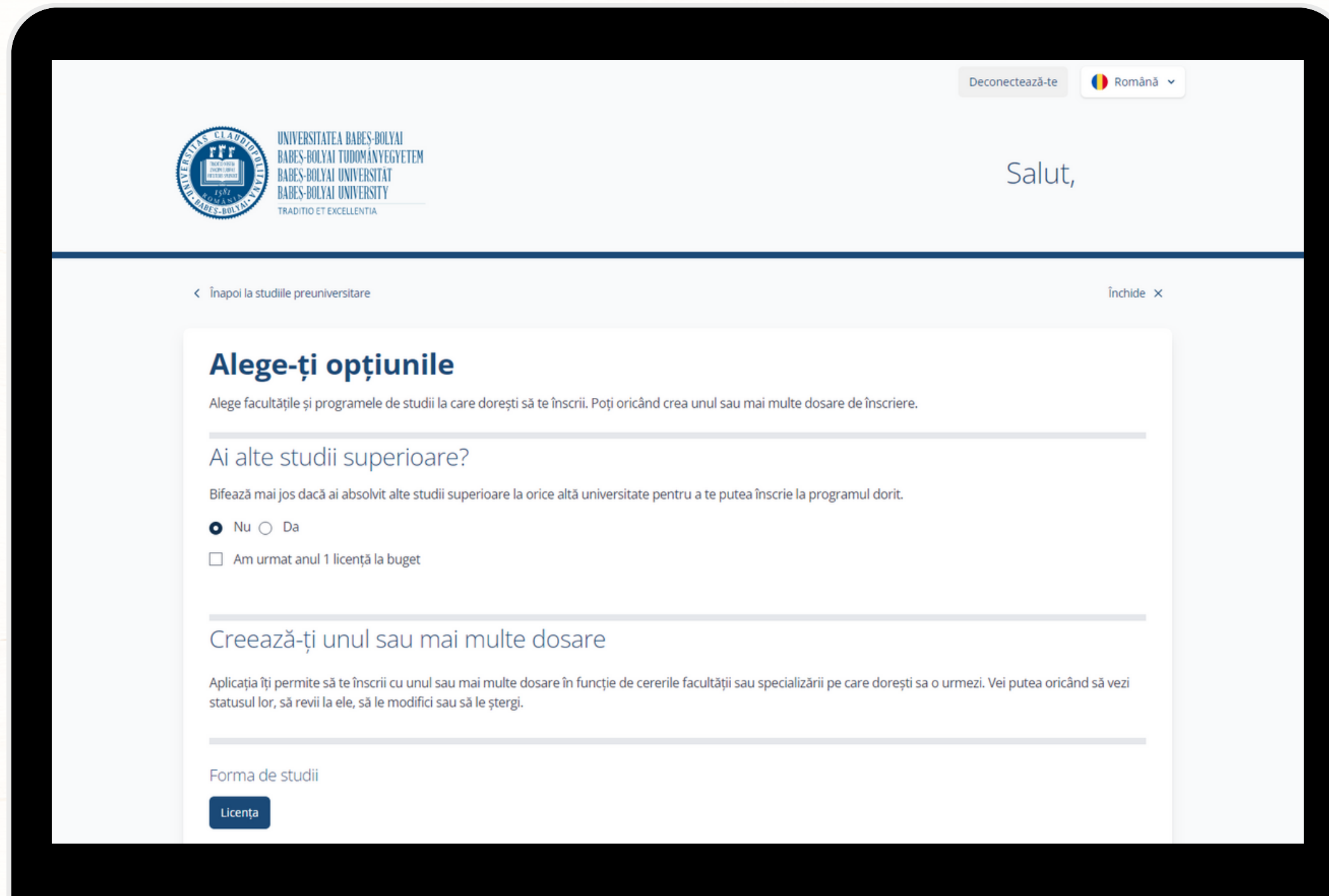
Pentru candidați care au absolvit studii anterioare în străinătate. Vizarea/Recunoașterea diplomei prezentate (DGRIAE -- acorduri bilaterale/CNRED/ Direcția cetățeni străini din MECI) Nr./Seria act de recunoaștere/echivalare eliberat de DGRIAE/CNRED)

Pasul următor

- Adaugă datele legate de diploma de bacalaureat sau alt act echivalent.
- Dacă actul nu a fost emis încă, unele câmpuri se pot lăsa goale până la emiterea actului.
- Dacă ai absolvit studii în străinătate adaugă datele legate de recunoașterea studiilor în câmpul "Observații".
- După ce ți-ai completat datele apasă "Pasul următor".

Creează-ți dosarul de înscriere

- În aplicație se pot crea unul sau mai multe dosare de înscriere. Te poți înscrie concomitent la orice facultate din cadrul universității.
- Pentru programele de master și doctorat va trebui să bifezi și să-ți adaugi studiile superioare.
- Dacă ai început alte studii superioare te rugăm să le completezi și pe acelea. Vei fi întrebat ulterior dacă ai fost pe locuri bugetate sau nu.



The screenshot shows a web application interface for creating a registration file. At the top, there is a header with the university logo, name in multiple languages, and a 'Salut,' (Hello,) greeting. Navigation links include 'Deconectează-te' and a language dropdown set to 'Română'. Below the header, there are links to 'Înapoi la studiile preuniversitare' and 'Închide'. The main content area is titled 'Alege-ți opțiunile' (Choose your options) and includes instructions: 'Alege facultățile și programele de studii la care dorești să te înscrii. Poți oricând crea unul sau mai multe dosare de înscriere.' (Choose the faculties and study programs you want to enroll in. You can always create one or more application files). A section titled 'Ai alte studii superioare?' (Do you have other higher studies?) asks the user to check if they have completed other higher studies at any other university to be able to enroll in the desired program. It features radio buttons for 'Nu' (No) and 'Da' (Yes), with 'Nu' selected. Below this is a checkbox for 'Am urmat anul 1 licență la buget' (I followed the 1st year of the license on a budget). Another section titled 'Creează-ți unul sau mai multe dosare' (Create one or more application files) explains that the application allows creating one or more files based on faculty or specialization requests, and that users can view the status, revise, modify, or delete them. At the bottom, there is a 'Forma de studii' (Study form) section with a 'Licență' (License) button.



Dacă ai alte studii universitare...

- Odată ce ai bifat că ai alte studii superioare te rugăm să le adaugi apăsând butonul "Adaugă studii superioare".
- Bifează dacă ai urmat anul 1 licență/master la buget.

The screenshot shows a web application for Babes-Bolyai University. At the top, there is a header with the university's logo and name in multiple languages, a 'Deconectează-te' button, and a language dropdown set to 'Română'. Below the header, a 'Salut,' (Hello,) greeting is displayed. The main content area is titled 'Alege-ți opțiunile' (Choose your options) and includes instructions: 'Alege facultățile și programele de studii la care dorești să te înscrii. Poți oricând crea unul sau mai multe dosare de înscriere.' (Choose the faculties and study programs you want to enroll in. You can always create one or more application forms.)

The first section is 'Ai alte studii superioare?' (Do you have other higher studies?). It contains the instruction: 'Bifează mai jos dacă ai absolvit alte studii superioare la orice altă universitate pentru a te putea înscrie la programul dorit.' (Check below if you have completed other higher studies at any other university so you can enroll in the desired program.)

There are two radio buttons: 'Nu' (No) and 'Da' (Yes), with 'Da' being selected. To the right of the 'Da' button is a dark blue button labeled 'Adaugă studii superioare' (Add higher studies).

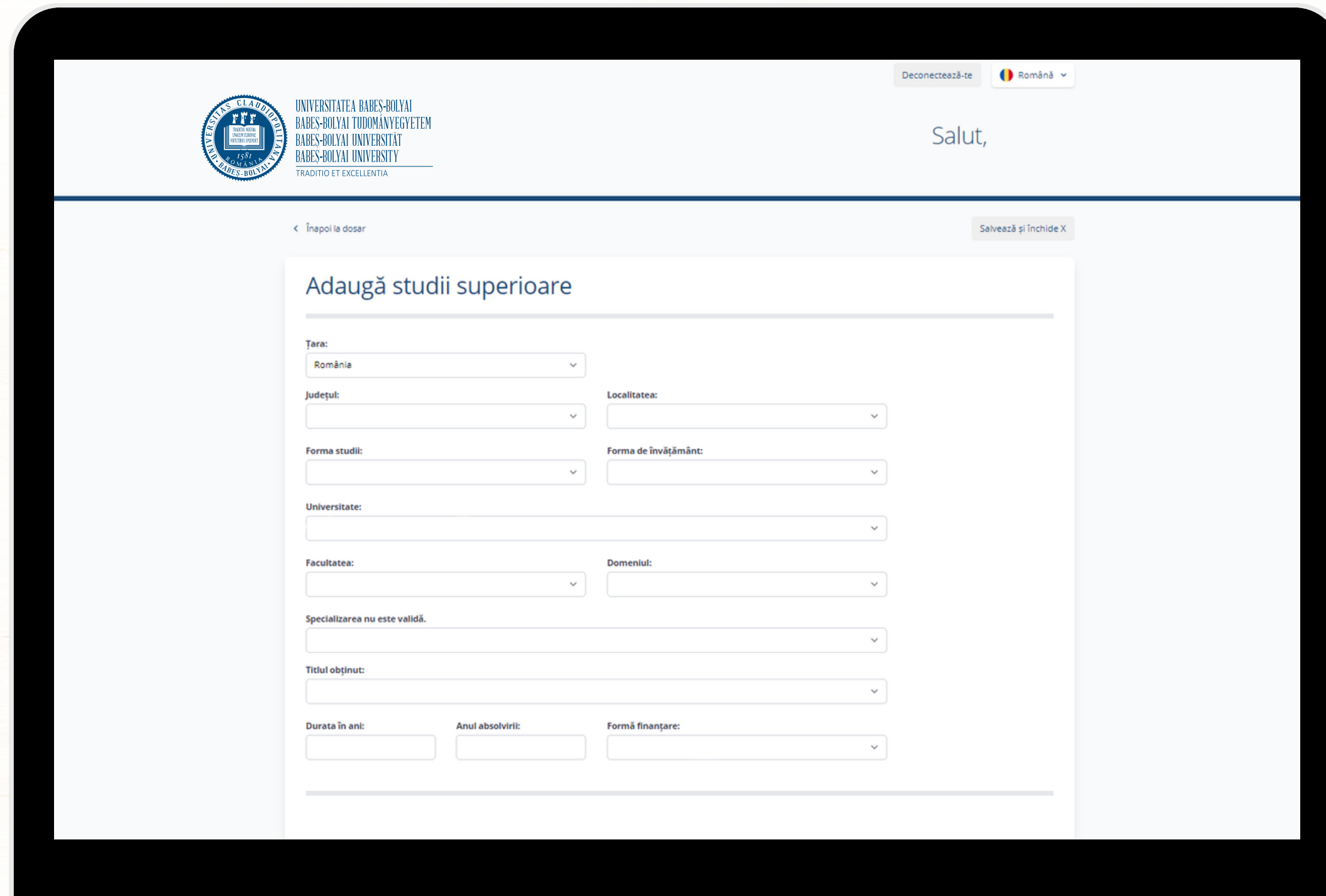
Below this is a checkbox labeled 'Am urmat anul 1 licență la buget' (I followed the 1st year of the license on a budget).

The second section is 'Creează-ți unul sau mai multe dosare' (Create one or more application forms). It includes the instruction: 'Aplicația îți permite să te înscrii cu unul sau mai multe dosare în funcție de cererile facultății sau specializării pe care dorești să o urmezi. Vei putea oricând să vezi statusul lor, să revii la ele, să le modifice sau să le ștergi.' (The application allows you to enroll with one or more forms depending on the faculty or specialization you want to follow. You will always be able to see their status, return to them, modify them, or delete them.)

At the bottom, there is a section titled 'Forma de studii' (Form of study) with a dark blue button labeled 'Licență' (License).

Adaugă studii superioare

- Completează datele legate de studiile superioare absolvite (dacă este cazul).
- Alege mai întâi țara, județul și localitatea pentru a vedea lista universităților precum și restul datelor aferente.



The screenshot shows a web form titled "Adaugă studii superioare" (Add higher studies) on the Babes-Bolyai University website. The form is displayed on a laptop screen. At the top of the page, there is a header with the university's logo and name in multiple languages, a "Deconectează-te" (Log out) button, and a language selector set to "Română". Below the header, a greeting "Salut," (Hello,) is visible. The form itself has a title bar with a back arrow and "Înapoi la dosar" (Back to folder) on the left, and a "Salvează și închide X" (Save and close X) button on the right. The form fields are as follows:

- Țara:** A dropdown menu with "România" selected.
- Județul:** An empty dropdown menu.
- Localitatea:** An empty dropdown menu.
- Forma studii:** An empty dropdown menu.
- Forma de învățământ:** An empty dropdown menu.
- Universitate:** An empty dropdown menu.
- Facultatea:** An empty dropdown menu.
- Domeniul:** An empty dropdown menu.
- Specializarea nu este validă:** An empty dropdown menu.
- Titlul obținut:** An empty dropdown menu.
- Durata în ani:** An empty text input field.
- Anul absolvirii:** An empty text input field.
- Formă finanțare:** A dropdown menu.

Adaugă studii superioare

- Adaugă datele legate de diploma ta.
- Dacă ai absolvit studii în străinătate adaugă datele legate de recunoașterea studiilor în câmpul "Observații".

Diploma

Tip diplomă:

Adeverință licență / Bachelor's Degree Certificate

Seria:

-

Număr:

0

Anul emiterii:

Supliment / Număr foale matricolă:

-

Emitent:

Universitatea "Babeș-Bolyai" din Cluj-Napoca

Observații:

Vizarea/Recunoașterea diplomei prezentate(DGRIAE -- acorduri bilaterale/CNRED) Numar/ Seria act de recunoastere/ echivalare (eliberat de DGRIAE/ CNRED)

Adaugă studii



Adaugă studii superioare

- După adăugarea studiilor superioare va fi afișat sumarul studiilor superioare adăugate. Apasă "Înapoi la dosar" pentru a continua înscrierea.
- Dacă ai absolvit mai multe programe de învățământ superior, apasă din nou "Adaugă studii superioare" și adaugă următorul program absolvit înainte de a te întoarce la dosar.
- Poți modifica sau șterge datele legate de studiile superioare apăsând "Modifică" sau "Șterge".

The screenshot shows a web interface for adding higher studies. At the top, there's a header with the university logo, name in multiple languages, and a 'Salut,' greeting. Navigation links include 'Deconectează-te', 'Română', and 'Înapoi la dosar'. The main section is titled 'Studii superioare' and contains a table with two rows of study data. Each row has a 'Diploma' column and a 'Titlu:' column. To the right of the 'Titlu:' column are 'Modifica' and 'Șterge' buttons. A 'Adaugă studii superioare nou' button is located at the top right of the table.

Adaugă studii superioare nou	
Universitatea "Babeș-Bolyai" din Cluj-Napoca Facultatea de Domeniul: Specializarea: Forma de studii: Forma de învățământ: Formă finanțare: Emitent: Universitatea Tip diplomă:	Diploma Titlu: Durata: Serie: Număr: Număr foaie matricolă: Anul absolvirii: An emitere:
Universitatea "Babeș-Bolyai" din Cluj-Napoca Facultatea de Domeniul: Specializarea: Forma de studii: Forma de învățământ: Formă finanțare:	Diploma Titlu: Durata: Serie: Număr: Număr foaie matricolă:





















Alege-ți o facultate

- Alege forma de studii la care dorești să te înscrii.
- Apasă pe una dintre facultăți pentru a o selecta și apasă "Pasul următor".

Forma de studii

Licența Master Doctorat Studii postuniversitare Program conversie profesională

Alege o facultate

 Facultatea de Biologie și Geologie	 Facultatea de Business	 Facultatea de Chimie și Inginerie Chimică
 Facultatea de Drept	 Facultatea de Fizică	 Facultatea de Geografie
 Facultatea de Inginerie - Centrul Universitar al UBB din Reșița	 Facultatea de Istorie și Filosofie	 Facultatea de Litere
 Facultatea de Matematică și Informatică	 Facultatea de Psihologie și Științe ale Educației	 Facultatea de Știință și Ingineria Mediului
 Facultatea de Științe Economice și Gestiunea Afacerilor	 Facultatea de Științe Politice, Administrative și ale Comunicării	 Facultatea de Studii Europene
 Facultatea de Teatru și Film	 Facultatea de Teologie Greco-Catolică	 Facultatea de Teologie Ortodoxă
 Facultatea de Teologie Reformată și Muzică	 Facultatea de Teologie Romano-Catolică	

Pasul următor

Alege-ți opțiunile

- Alege-ți opțiunile dorite apăsând pe căsuța din dreapta opțiunii.
- Poți căuta prin opțiuni după denumirea lor sau le poți filtra după forma de învățământ.
- La unele facultăți dosarele se completează pentru o singură specializare. Va apărea un mesaj de informare dacă este cazul.
- După ce ai ales forma de învățământ și specializările dorite, apasă "Pasul următor".

The screenshot shows a web form titled "Alege-ți opțiunile" (Choose your options) on the Babes-Bolyai University website. The form is designed for students to select their preferred faculty, study form, and specific programs.

Header: The top of the page features the university's logo and name in multiple languages (Romanian, Hungarian, and English), along with a "Deconectează-te" (Log out) button and a language selector set to "Română".

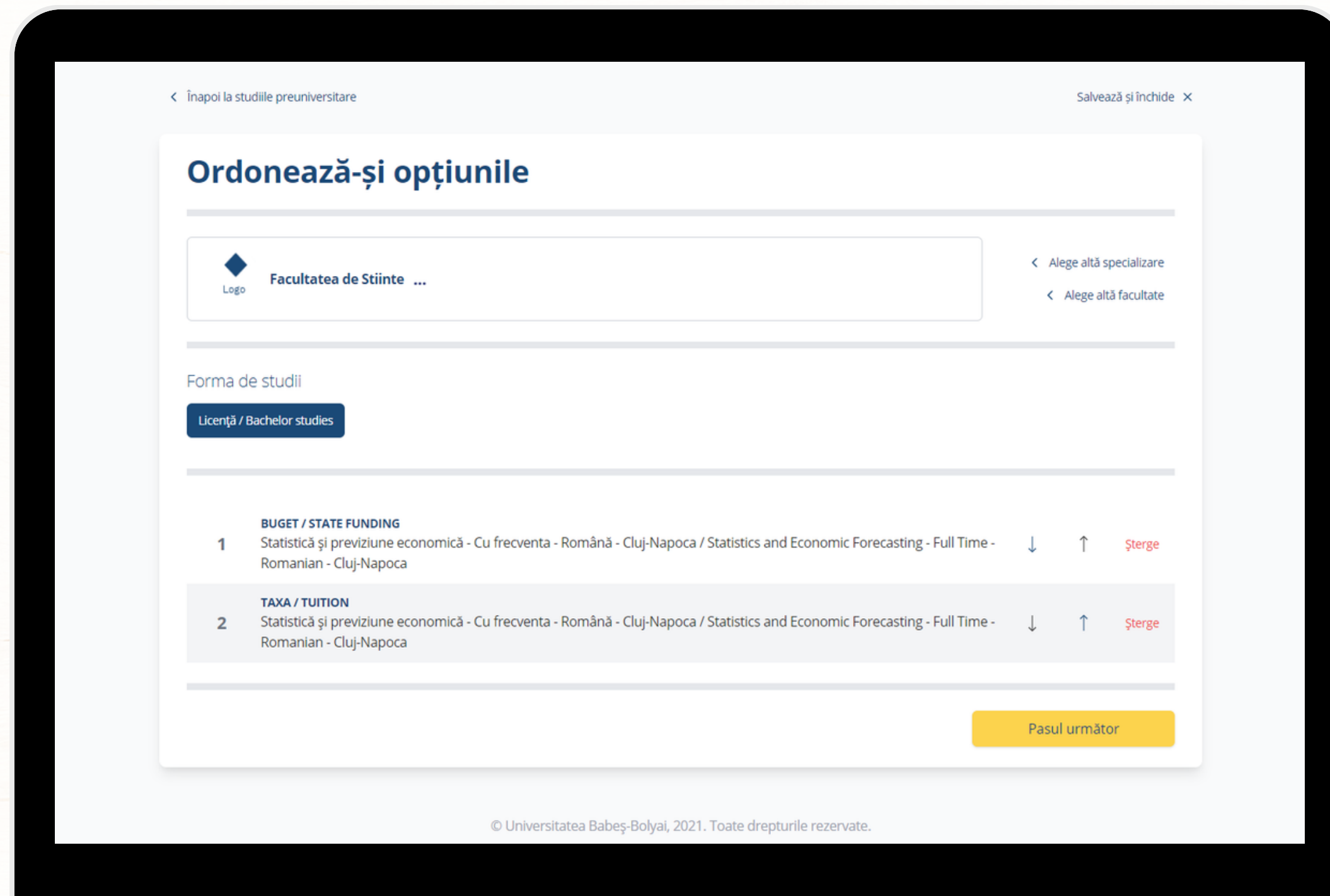
Form Content:

- Facultate de Științe ...**: A dropdown menu for selecting a faculty. A "Logo" icon is visible on the left, and a link to "Alege altă facultate" (Choose another faculty) is on the right.
- Forma de studii**: A section for selecting the study form, with "Licență" (Bachelor's degree) currently selected.
- Forma de învățământ**: A section for selecting the learning form, with "La zi" (Daytime) currently selected. Other options include "La distanță" (Distance) and "Fără frecvență" (Non-attendance).
- Caută după denumire:**: A search bar with a magnifying glass icon and a link to "ȘI SELECTEAZĂ MAI MULTE" (AND SELECT MORE).
- Programs List**: A table of available programs with checkboxes for selection.

BUGET / STATE FUNDING	Administrarea Afacerilor (în limba germană) - Licență - Cu frecvență - Germană - Cluj-Napoca / Business Administration (in German) - Bachelor studies - Full Time - German - Cluj-Napoca	<input type="checkbox"/>
TAXA / TUITION	Administrarea Afacerilor (în limba germană) - Licență - Cu frecvență - Germană - Cluj-Napoca / Business Administration (in German) - Bachelor studies - Full Time - German - Cluj-Napoca	<input type="checkbox"/>
BUGET / STATE FUNDING	Contabilitate și informatică de gestiune - Licență - Cu frecvență - Română - Cluj-Napoca / Accounting and Management Information Systems - Bachelor studies - Full Time - Romanian - Cluj-Napoca	<input type="checkbox"/>
TAXA / TUITION	Contabilitate și informatică de gestiune - Licență - Cu frecvență - Română - Cluj-Napoca / Accounting and Management Information Systems - Bachelor studies - Full Time - Romanian - Cluj-Napoca	<input type="checkbox"/>

Ordonează-ți opțiunile

- În lista din pagină apasă pe săgețile din dreptul fiecărei opțiuni pentru a le ordona cum dorești.
- După ce ți-ai ordonat opțiunile apasă "Pasul următor".



The screenshot shows a web form titled "Ordonează-și opțiunile". At the top left, there is a link "< Înapoi la studiile preuniversitare" and at the top right, "Salvează și închide ✕". The form has a section for "Facultatea de Științe ..." with a "Logo" icon and a dropdown menu. Below this, there is a section for "Forma de studii" with a button "Licență / Bachelor studies". The main part of the form is a list of options. The first option is "1 BUGET / STATE FUNDING Statistică și previziune economică - Cu frecvență - Română - Cluj-Napoca / Statistics and Economic Forecasting - Full Time - Romanian - Cluj-Napoca". The second option is "2 TAXA / TUITION Statistică și previziune economică - Cu frecvență - Română - Cluj-Napoca / Statistics and Economic Forecasting - Full Time - Romanian - Cluj-Napoca". Each option has a "↓" arrow, an "↑" arrow, and a "Șterge" (Delete) button. At the bottom right of the form is a yellow button "Pasul următor". At the very bottom, there is a copyright notice: "© Universitatea Babeș-Bolyai, 2021. Toate drepturile rezervate."



Confirmă-ți datele

- Verifică atent datele introduse pentru a evita orice eroare ulterioară. Apasă "Modifică" pentru a edita datele tale.
- După ce ți-ai verificat datele apasă butonul "Pasul următor" pentru a merge mai departe.

Deconectează-te

Română

UNIVERSITATEA BABEȘ-BOLYAI
BABES-BOLYAI TUDOMÁNYEGYETEM
BABES-BOLYAI UNIVERSITAT
BABES-BOLYAI UNIVERSITY
TRADITIO ET EXCELLENTIA

Salut,

Salvează și închide

Confirmă-ți datele

Te rugăm să-ți verifici cu atenție datele introduse și opțiunile alese pentru a evita orice problemă ulterioară.

Verifică-ți datele de înscriere

Carte de identitate

Domiciliul

Serie:

Număr:

CNP:

Data nașterii:

Eliberat de:

Data eliberării:

Data expirării:

Țara:

Județ:

Localitate:

Adresa:

Modifică

Studii preuniversitare

Diploma

Liceu:

Profil:

Țara:

Județ:

Durata:

Anul absolvirii:

Serie diplomă:

Modifică

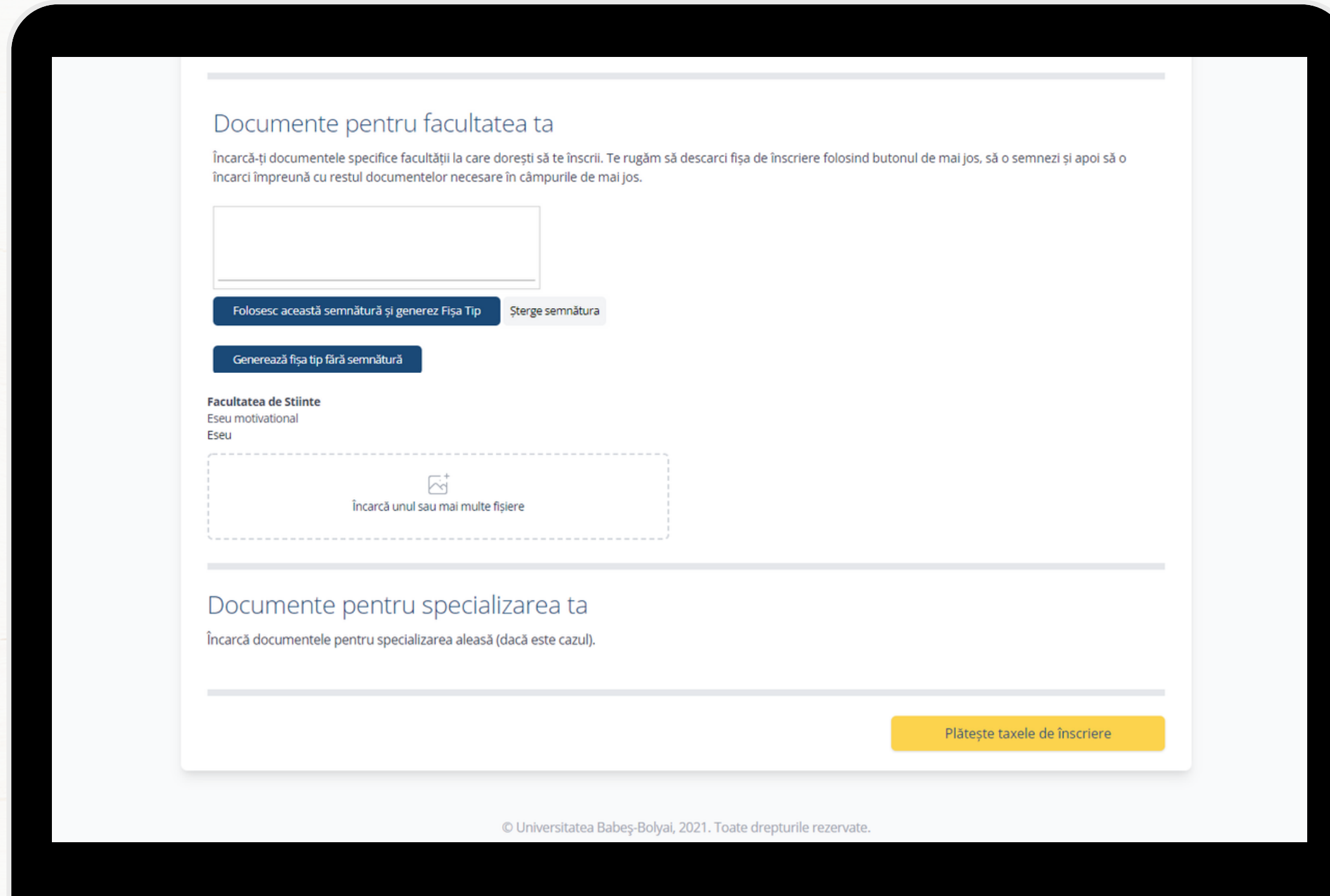
Încarcă documentele obligatorii

- Asigură-te că datele din documentele încărcate sunt vizibile.
- Poți încărca mai multe fișiere la fiecare categorie.
- Îți recomandăm să folosești Microsoft Lens pentru scanarea documentelor. Poți descărca aplicația pentru Android sau iOS accesând linkurile de mai jos:
 - <https://play.google.com/store/apps/details?id=com.microsoft.office.officelens&hl=en&gl=US>
 - <https://apps.apple.com/us/app/microsoft-lens-pdf-scanner/id975925059>
- Fișierele pot fi în format .jpg, .pdf, .png sau .jpeg.
- Mărimea fișierelor nu trebuie să depășească 2MB.

The screenshot shows a web interface for uploading documents. At the top, there is a header with the university logo, name in multiple languages, and a 'Salut,' (Hello,) greeting. Navigation links include 'Deconectază-te' and a language dropdown set to 'Română'. Below the header, there are links to 'Înapoi la alegerea opțiunilor' and 'Salvează și închide'. The main section is titled 'Încarcă-ți documentele' and includes instructions: 'Încarcă documentele necesare pentru înscriere. Asigură-te că datele din documentele încărcate sunt vizibile. Fișierele pot fi în format .jpg, .pdf, .png sau .jpeg și mărimea lor nu trebuie să depășească 2 MB. Poți încărca mai multe fișiere la fiecare categorie de document.' Below this, the section 'Documente obligatorii pentru înscriere' lists four categories, each with an upload button: 'Diploma de bacalaureat/Adeverinta bacalaureat + Foaie matricola liceu', 'certificatul de naștere', 'carte de identitate', and 'adeverință medicală tip'. Each button is labeled 'Încarcă unul sau mai multe fișiere'.

Documente pentru facultate și specializare

- Dacă dorești, poți semna fișa tip direct din platformă. Desenează-ți semnătura în câmpul indicat și apasă "Folosesc această semnătură și generez Fișa Tip". Fișa va apărea automat în secțiunea de documente.
- Apasă "Generează fișa tip fără semnătură" pentru a descărca fișa nesemnată. Semnează și încarcă fișa tip în câmpul aferent.
- Încarcă restul documentelor necesare pentru facultatea și specializarea aleasă.
- Dacă ai bifat anterior că dorești să te înscrii pe un loc special (de ex. pentru candidați de etnie romă, pentru candidați care provin din sistemul de protecție socială, etc.) va trebui să încarci și documentele doveditoare specifice cazului tău.
- Apasă "Plătește taxele de înscriere".



The screenshot shows a web interface for uploading documents. It is divided into two main sections: "Documente pentru facultatea ta" and "Documente pentru specializarea ta".

Documente pentru facultatea ta

Încarcă-ți documentele specifice facultății la care dorești să te înscrii. Te rugăm să descarci fișa de înscriere folosind butonul de mai jos, să o semnezi și apoi să o încarci împreună cu restul documentelor necesare în câmpurile de mai jos.

There is a large empty rectangular box for the signature.

Below the box are two buttons: "Folosesc această semnătură și generez Fișa Tip" and "Șterge semnătura".

Below these buttons is a button: "Generează fișa tip fără semnătură".

Below the buttons, it says "Facultatea de Științe" and "Eseu motivational".

Below that is a dashed box with a plus icon and the text "Încarcă unul sau mai multe fișiere".

Documente pentru specializarea ta

Încarcă documentele pentru specializarea aleasă (dacă este cazul).

Below this is a large empty rectangular box.

At the bottom right of the interface is a yellow button: "Plătește taxele de înscriere".

At the very bottom, there is a small copyright notice: "© Universitatea Babeș-Bolyai, 2021. Toate drepturile rezervate."

Plătește-ți taxele de înscriere

Plătește-ți taxele de înscriere

Verifică-ți mai jos opțiunile alese și taxele aferente înscrierii. Poți plăti rapid online sau poți încărca o dovadă de plată dacă ai achitat deja.



Facultatea de Științe ...
Dosar nr.

1

BUGET / STATE FUNDING

Statistică și previziune economică - Cu frecvență - Română - Cluj-Napoca / Statistics and Economic Forecasting - Full Time - Romanian - Cluj-Napoca

2

TAXA / TUITION

Statistică și previziune economică - Cu frecvență - Română - Cluj-Napoca / Statistics and Economic Forecasting - Full Time - Romanian - Cluj-Napoca

☒ Doresc să plătesc rapid și sigur online

Total:

☐ Beneficiez de o reducere și achit diferența

☐ Am folosit altă metodă de plată. Atașez documentul aferent.



Aplicați folosește serviciile BT Pay. Vei fi redirecționat către
câte altă pagină pentru a plăti taxele online în siguranță. Vă
recomandăm să evitați plata prin Revolut.

Plătește-ți taxele

- Aici vei vedea opțiunile alese și taxa de admitere aferentă.
- Alege metoda de plată dorită. Dacă alegi plata online (recomandat), plătește taxele pentru a trece la pasul următor.
- Dacă ai ales altă metodă de plată decât plata online, atașează dovada plății și apasă butonul "Pasul următor".

Rezumatul dosarului tău

- Înainte să trimiți dosarul poți verifica din nou rezumatul dosarului tău: datele și studiile tale, opțiunile selectate și documentele încărcate.

Rezumat dosar



Facultatea de Stiinte...

Forma de studii

Licență / Bachelor studies

Carte de identitate

Serie:
Număr:
CNP :
Data nașterii:
Eliberat de:
La Data
Valabil :

Domiciliul

Țara:
Județ:
Localitate:
Adresa:

Studii preuniversitare

Liceu:
Profil:
Țara:
Județ:
Localitate:
Forma de învățământ:
Tip diplomă:

Diploma

Durata:
Anul absolvirii:
Serie diplomă:
Număr diplomă:
Anul emiterii:
Număr foaie matricolă:
Media la Bacalaureat:

Studii universitare

Rezumatul dosarului tău

- Poți descărca documentele din dosar apăsând simbolul din dreapta lor.
- După ce ai verificat rezumatul dosarului apasă "Trimite dosar" pentru a trimite dosarul de înscriere către comisia de înscriere.

Opțiuni selectate în dosar

1 BUGET / STATE FUNDING

Statistică și previziune economică - Cu frecvență - Română - Cluj-Napoca / Statistics and Economic Forecasting - Full Time - Romanian - Cluj-Napoca

2 TAXA / TUITION

Statistică și previziune economică - Cu frecvență - Română - Cluj-Napoca / Statistics and Economic Forecasting - Full Time - Romanian - Cluj-Napoca

Documente dosar

Numele fișierului	Descarcă fișier
NUME_PRENUME_DIPLOMA BAC _1.png	
NUME_PRENUME_CERTIFICATN _1.png	
NUME_PRENUME_CI _1.png	
NUME_PRENUME_CI _2.png	
NUME_PRENUME_ADEVERINTA _1.png	
NUME_PRENUME_ESEULICENTA Dosar_2_1 -> _FACULTATEA DE STIINTE ECONOMICE SI GESTIUNEA AFACERILOR_.png	

Documente plata

Numele fișierului	Descarcă fișier
NUME_PRENUME_DOCUMENT_PLATA_ADMITERE _1.png	

Trimite dosar



E-mail - dosar trimis spre înscriere

- Dacă dosarul tău a fost trimis cu succes vei primi un e-mail cu numărul dosarului și facultatea la care te-ai înscris.
- Te rugăm să nu răspunzi acestui e-mail.

Dosar trimis spre inscriere / Application file submitted / Beiratkozásra elküldött dosszié / Dosar trimis spre inscriere



Admitere Facultatea de Stiinte...
11:06 AM

<admitere...

@ubbcluj.ro>

To:

Buna ziua

Dosarul dumneavoastra cu numarul 1 a fost trimis de catre comisia de admitere de la:

Facultatea de Stiinte...

Statusul dosarului este: Dosar trimis spre inscriere

Va rugam sa nu raspundeti la acest e-mail, este doar informativ!

Multumim!

Comisia de admitere

Hello

Your application file no. 1 has been submitted to the admission committee at:

File status: "Application file submitted"

Please do not reply to this email. This address is automated, unattended, and cannot help with questions or requests!

Thank you!

Admission Committee

Jó napot kívánok!

Az Ön 1 iktatószámmal ellátott dossziéját elküldtük a felvételi bizottságnak a:

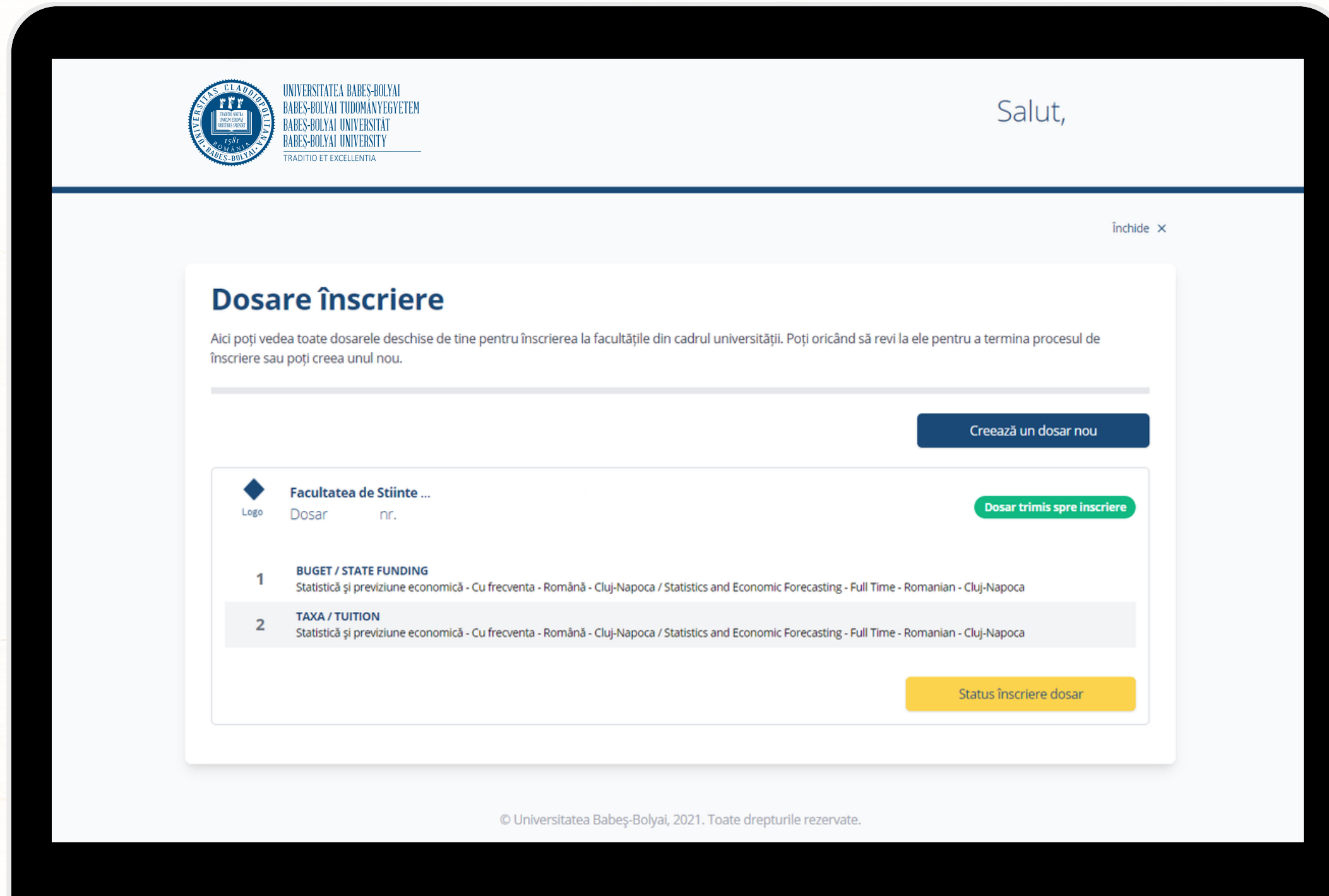
A dosszié állapota "Beiratkozásra elküldött dosszié"

Kérjük, ne válaszoljon erre az e-mailre, ez csak tájékoztató jellegű!

Köszönjük!!

Dosarele tale

- Aici poți vedea dosarele tale înscrise. Poți crea un dosar nou apăsând butonul "Creează un dosar nou".
- În dreapta dosarelor poți verifica statusul dosarelor tale.
- Dacă trebuie să reîncarci unele documente, să completezi plata sau să modifice alte date, vei fi anunțat de comisie. Mesajul comisiei va fi vizibil și pe această pagină.



The screenshot shows a web interface for managing applications. At the top left is the University of Babeș-Bolyai logo and name. At the top right, it says 'Salut,'. Below the header, there's a section titled 'Dosare înscriere' (Application Forms). Under this title, a message states: 'Aici poți vedea toate dosarele deschise de tine pentru înscrierea la facultățile din cadrul universității. Poți oricând să revii la ele pentru a termina procesul de înscriere sau poți crea unul nou.' (Here you can see all the application forms you have opened for enrollment at the faculties within the university. You can always return to them to complete the enrollment process or you can create a new one.)

On the right side of this section, there is a button labeled 'Creează un dosar nou' (Create a new application form). Below the message, there is a table with application forms. The first row shows a diamond icon, the faculty name 'Facultatea de Științe ...', a 'Dosar nr.' (Application form number), and a green button labeled 'Dosar trimis spre înscriere' (Application form sent for enrollment). The second row is numbered '1' and titled 'BUGET / STATE FUNDING', with the description 'Statistică și previziune economică - Cu frecvență - Română - Cluj-Napoca / Statistics and Economic Forecasting - Full Time - Romanian - Cluj-Napoca'. The third row is numbered '2' and titled 'TAXA / TUITION', with the same description. At the bottom right of the table, there is a yellow button labeled 'Status înscriere dosar' (Application form status).

At the bottom of the page, there is a footer: '© Universitatea Babeș-Bolyai, 2021. Toate drepturile rezervate.'



UNIVERSITATEA BABEȘ-BOLYAI
BABEȘ-BOLYAI TUDOMÁNYEGYETEM
BABEȘ-BOLYAI UNIVERSITÄT
BABEȘ-BOLYAI UNIVERSITY
TRADITIO ET EXCELLENTIA



DTIC
DIRECȚIA TEHNOLOGIEI
INFORMAȚIEI ȘI COMUNICAȚIILOR

Confirmarea locului

Caută dosarul repartizat

- Accesează secțiunea "Dosare înscriere" și verifică statusul dosarelor tale.
- Dacă dosarul a fost repartizat, confirmă-ți locul apăsând butonul aferent.
- Dacă dosarul a fost întors sau e incomplet, încarcă documentele sau datele lipsă și retrimite dosarul spre comisie.



Facultatea de Matematica si Informatica

Dosar Master nr. 1

Dosar repartizat

- 1** **BUGET / STATE FUNDING**
Baze de date - Cu frecventa - Română - Cluj-Napoca / DATABASES - Full Time - Romanian - Cluj-Napoca
- 2** **TAXA / TUITION**
Baze de date - Cu frecventa - Română - Cluj-Napoca / DATABASES - Full Time - Romanian - Cluj-Napoca
- 3** **BUGET / STATE FUNDING**
Calcul de înaltă performanță și analiza volumelor mari de date (în limba engleză) - Cu frecventa - Engleză - Cluj-Napoca / HIGH PERFORMANCE COMPUTING AND BIG DATA ANALYTICS (IN ENGLISH) - Full Time - English - Cluj-Napoca
- 4** **TAXA / TUITION**
Calcul de înaltă performanță și analiza volumelor mari de date (în limba engleză) - Cu frecventa - Engleză - Cluj-Napoca / HIGH PERFORMANCE COMPUTING AND BIG DATA ANALYTICS (IN ENGLISH) - Full Time - English - Cluj-Napoca

Confirmă-ți locul



Facultatea de Matematica si Informatica

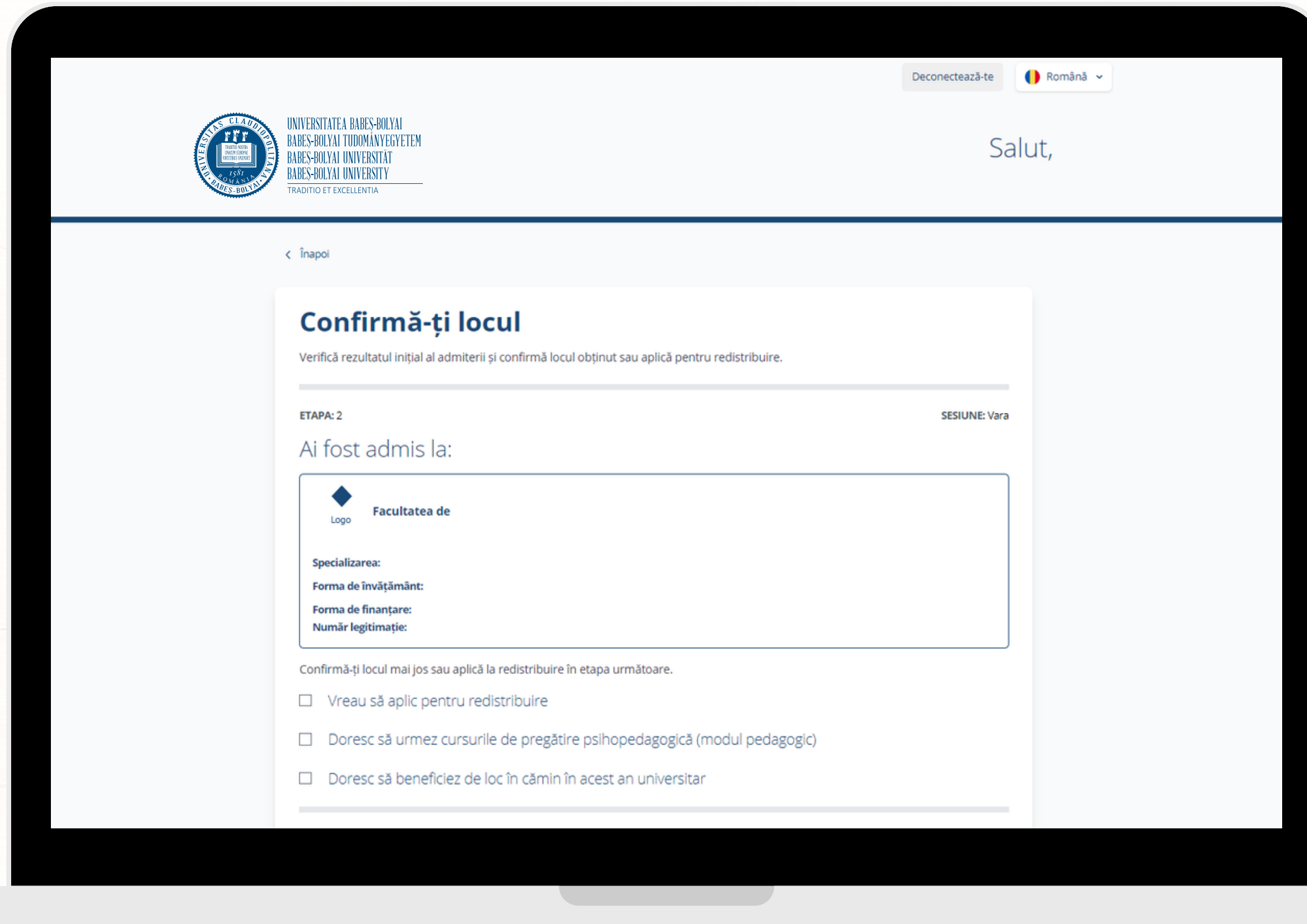
Dosar Master nr. 2

Dosar repartizat

- 1** **BUGET / STATE FUNDING**
Calcul de înaltă performanță și analiza volumelor mari de date (în limba engleză) - Cu frecventa - Engleză - Cluj-Napoca / HIGH PERFORMANCE COMPUTING AND BIG DATA ANALYTICS (IN ENGLISH) - Full Time - English - Cluj-Napoca
- 2** **TAXA / TUITION**
Calcul de înaltă performanță și analiza volumelor mari de date (în limba engleză) - Cu frecventa - Engleză - Cluj-Napoca / HIGH PERFORMANCE COMPUTING AND BIG DATA ANALYTICS (IN ENGLISH) - Full Time - English - Cluj-Napoca
- 3** **BUGET / STATE FUNDING**
Baze de date - Cu frecventa - Română - Cluj-Napoca / DATABASES - Full Time - Romanian - Cluj-Napoca

Verifică locul

- Verifică detaliile locului obținut după rezultatul inițial.
- Bifează dacă dorești să urmezi cursurile de pregătire psihopedagogică (modul pedagogic).
- Bifează dacă dorești să beneficiezi de un loc în cămin.



The screenshot shows a web application interface for confirming a student's place. At the top, there is a header with the Babes-Bolyai University logo and name in multiple languages, a 'Deconectează-te' button, and a language dropdown set to 'Română'. Below the header, a greeting 'Salut,' is displayed. The main content area has a back arrow labeled 'Înapoi'. The title 'Confirmă-ți locul' is followed by the instruction 'Verifică rezultatul inițial al admiterii și confirmă locul obținut sau aplică pentru redistribuire.' Below this, a progress bar indicates 'ETAPA: 2' and 'SESIUNE: Vara'. The text 'Ai fost admis la:' is followed by a box containing a diamond icon labeled 'Logo' and the text 'Facultatea de'. Below this box, there are four labels: 'Specializarea:', 'Forma de învățământ:', 'Forma de finanțare:', and 'Număr legitimație:'. At the bottom, a confirmation message states 'Confirmă-ți locul mai jos sau aplică la redistribuire în etapa următoare.' followed by three checkboxes: 'Vreau să aplic pentru redistribuire', 'Doresc să urmez cursurile de pregătire psihopedagogică (modul pedagogic)', and 'Doresc să beneficiaz de loc în cămin în acest an universitar'.

Încarcă contractul de școlarizare

- Desenează-ți semnătura în câmpul aferent și apasă "Folosesc această semnătură pentru contractul de școlarizare", apoi apasă "Generează contractul de școlarizare". Alternativ, apasă "Generează contractul de școlarizare" pentru a descărca contractul nesemnat. Încarcă contractul semnat în câmpul indicat.
- Dacă ai bifat că dorești să urmezi cursurile programului de pregătire psihopedagogică (modul pedagogic), descarcă ghidul și contractul pentru modulul pedagogic.
- Încarcă contractul pentru modulul pedagogic completat și semnat în câmpul indicat și apasă "Confirmă-ți locul".

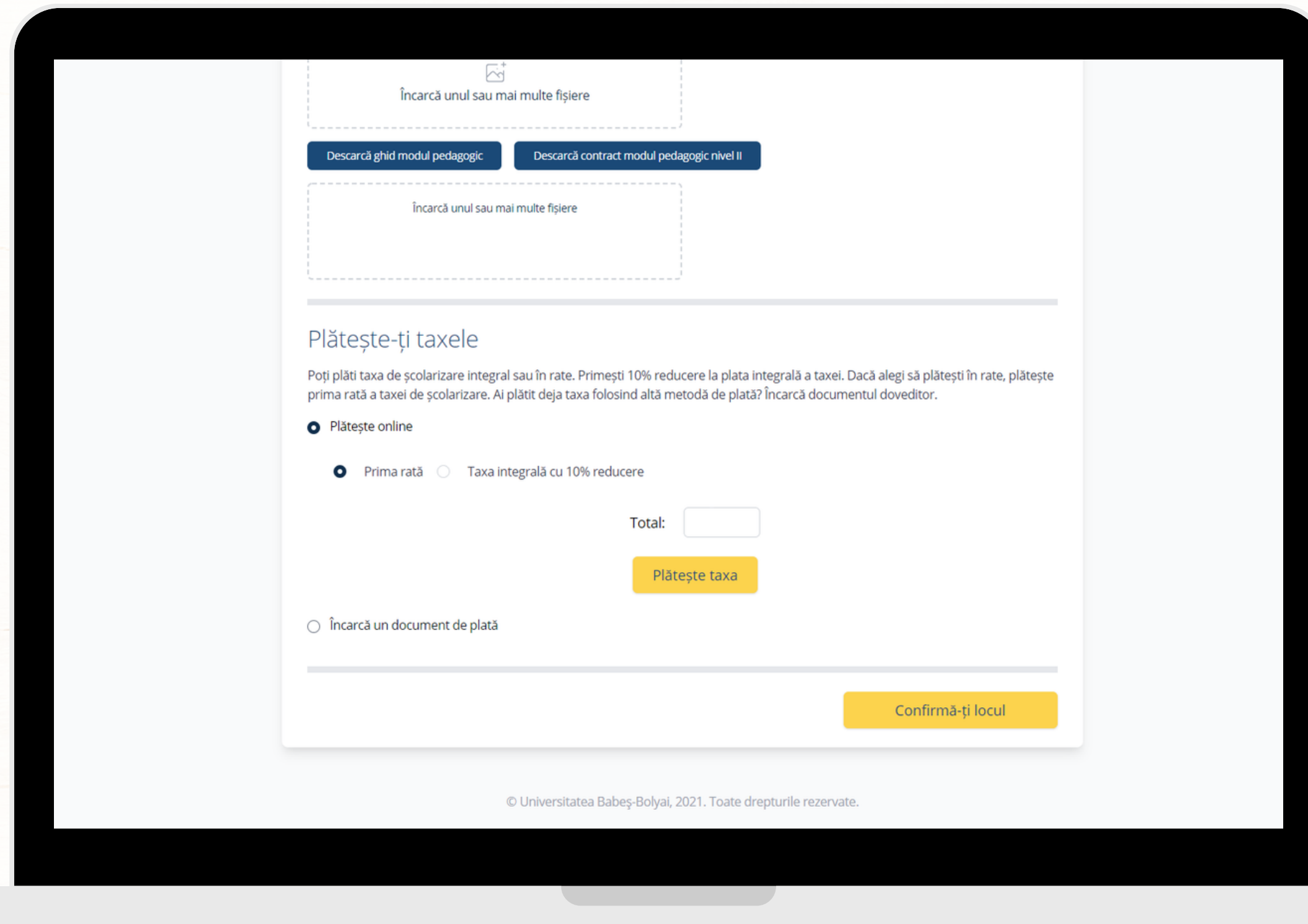
The screenshot shows a web form titled "Încarca-ți contractul de școlarizare". At the top, it says "Descarcă contractul de școlarizare apăsând butonul de mai jos. Încarcă documentul SEMNAT în câmpul Contract de școlarizare." Below this is a large rectangular box for uploading a signed document. Underneath the box are two buttons: "Folosesc această semnătură pentru contractul de școlarizare" and "Șterge semnătura". Below these is another button: "Generează contractul de școlarizare".

Below the buttons is a section titled "Contract de scolarizare". It contains a dashed rectangular box with a plus icon and the text "Încarcă unul sau mai multe fișiere". Below this box is a paragraph: "Semnează și încarcă aici contractul DPPD și eseul motivațional dacă dorești să urmezi cursurile de pregătire psihopedagogică (modul pedagogic). Poți descărca ghidul și contractul DPPD monospecializare apăsând butoanele de mai jos." Below this paragraph are two buttons: "Descarcă ghid modul pedagogic" and "Descarcă contract modul pedagogic monospecializare".

Below the buttons is another dashed rectangular box with the text "Încarcă unul sau mai multe fișiere". At the bottom right of the form is a yellow button labeled "Confirmă-ți locul".

Dacă ai intrat la un loc cu taxă...

- Dacă îți confirmi locul la taxă, plătește taxa de școlarizare integral sau prima rată a acesteia. Dacă alegi să plătești taxa integral, beneficiezi de 10% reducere.
- Dacă ai plătit deja taxa de școlarizare folosind altă metodă de plată, bifează "Încarcă documentul de plată" și încarcă documentul doveditor.
- După efectuarea plății sau încărcarea documentului de plată apasă "Confirmă-ți locul".



The screenshot shows a web form for paying taxes. At the top, there are two dashed boxes for uploading files, each labeled "Încarcă unul sau mai multe fișiere". Below these are two buttons: "Descarcă ghid modul pedagogic" and "Descarcă contract modul pedagogic nivel II".

The main section is titled "Plătește-ți taxele". Below the title, there is a paragraph: "Poți plăti taxa de școlarizare integral sau în rate. Primești 10% reducere la plata integrală a taxei. Dacă alegi să plătești în rate, plătește prima rată a taxei de școlarizare. Ai plătit deja taxa folosind altă metodă de plată? Încarcă documentul doveditor."

There are two main options for payment:

- ☒ Plătește online
 - ☒ Prima rată
 - ☐ Taxa integrală cu 10% reducere
- ☐ Încarcă un document de plată

Below the "Plătește online" section, there is a "Total:" label followed by a text input field. Below that is a yellow button labeled "Plătește taxa".

At the bottom right of the form is a yellow button labeled "Confirmă-ți locul".

At the very bottom of the page, there is a small copyright notice: "© Universitatea Babeș-Bolyai, 2021. Toate drepturile rezervate."

Sumar confirmare

Felicitari! Dosarul tău a fost trimis spre comisia de admitere pentru verificare și confirmare

Mai jos găsești detaliile locului confirmat, documentele din dosarul tău și plățile efectuate.

ETAPA: 2

SESIUNE: Vara

Ți-ai confirmat locul la:



Facultatea de...

Specializarea:


Forma de învățământ:

Forma de finanțare:

☐ Vreau să aplic pentru redistribuire

☒ Doresc să urmez cursurile de pregătire psihopedagogică (modul pedagogic)

Documente încărcate

Numele fișierului	Actualizare	Descarcă fișier
CONTRACT Informatică_1.png	23.06.2021 11:27:49	
CONTRACT Informatică_2.pdf	30.06.2021 14:47:40	
_CONTRACT_DPPD _1.pdf	30.06.2021 14:51:27	
_DOCUMENT_PLATA_CONFIRMARE _1.pdf	30.06.2021 14:53:59	

- Aici găsești detaliile locului confirmat și documentele încărcate pentru confirmare.
- Poți să îți verifici dosarul confirmat în secțiunea "Dosarele tale".



UNIVERSITATEA BABEȘ-BOLYAI
BABEȘ-BOLYAI TUDOMÁNYEGYETEM
BABEȘ-BOLYAI UNIVERSITÄT
BABEȘ-BOLYAI UNIVERSITY
TRADITIO ET EXCELLENTIA



DTIC
DIRECȚIA TEHNOLOGIEI
INFORMAȚIEI ȘI COMUNICAȚIILOR

Redistribuire

Aplică pentru redistribuire

- Dacă nu ai intrat la locul dorit sau forma de finanțare dorită, sau nu ai fost admis nici la buget nici la taxă, poți să aplici pentru redistribuire bifând căsuță indicată.
- Descarcă și completează contractul de școlarizare, apoi încarcă contractul semnat și completat în câmpul indicat.
- Dacă este cazul, plătește taxa de școlarizare sau încarcă documentul doveditor.


Confirmă-ți locul

Verifică rezultatul inițial al admiterii și confirmă locul obținut sau aplică pentru redistribuire.

ETAPA: 2

SESIUNE: Varianta

Ai fost admis la:

 **Facultatea de**

Specializarea:

Forma de învățământ:

Forma de finanțare:

Număr legitimație:

Confirmă-ți locul mai jos sau aplică la redistribuire în etapa următoare.


- ☒ Vreau să aplic pentru redistribuire
- ☐ Doresc să urmez cursurile de pregătire psihopedagogică (modul pedagogic)
- ☐ Doresc să beneficiaz de loc în cămin în acest an universitar

Încarca-ți contractul de școlarizare

Descarcă contractul de școlarizare apăsând butonul de mai jos. Încarcă documentul SEMNAT în câmpul Contract de școlarizare.

Descarcă contractul de școlarizare

Contract de școlarizare



Încarcă unul sau mai multe fișiere

Confirmă-ți locul

Sumar redistribuire

- Dacă ai bifat că dorești să aplici pentru redistribuire vei primi un mesaj care confirmă această acțiune sau confirmarea locului.
- Dacă te răzgândești apasă butonul "Șterge redistribuirea".

The screenshot displays a web interface for the University of Babeș-Bolyai. At the top, there is a header with the university's logo and name in multiple languages, a 'Deconectează-te' button, and a language selector set to 'Română'. Below the header, a greeting 'Salut,' is visible. The main content area features a confirmation message: 'Felicitari! Ai aplicat pentru redistribuire' (Congratulations! You have applied for redistribution). It informs the user that they can find details about the confirmed location, documents, and payments in their file. The interface is divided into two sections: 'ETAPA: 2' (Step 2) and 'SESIUNE: Vara' (Session: Summer). A prompt asks the user to confirm the location: 'Ți-ai confirmat locul la:'. Below this, a form contains a diamond icon, the text 'Facultatea de' (Faculty of), a 'Logo' label, and fields for 'Specializarea:' (Specialization), 'Forma de învățământ:' (Form of study), 'Forma de finanțare:' (Form of financing), and 'Număr legitimație:' (ID number). A checkbox labeled 'Vreau să aplic pentru redistribuire' (I want to apply for redistribution) is checked. At the bottom right, there is a yellow button labeled 'Sterge redistribuirea' (Delete redistribution).



UNIVERSITATEA BABEȘ-BOLYAI
BABEȘ-BOLYAI TUDOMÁNYEGYETEM
BABEȘ-BOLYAI UNIVERSITÄT
BABEȘ-BOLYAI UNIVERSITY
TRADITIO ET EXCELLENTIA



DTIC
DIRECȚIA TEHNOLOGIEI
INFORMAȚIEI ȘI COMUNICAȚIILOR

Mulțumim!

Succes la admitere!

